

INSCRIPTION AU DPC

C'EST VOTRE 1ere INSCRIPTION A UN DPC : suivez les instructions ci-dessous, sinon, passez à l'étape suivante

1 - Allez sur le site <https://www.agencedpc.fr/>

2 - Placez la flèche sur "professionnels de santé »: un petit menu déroulant s'affiche. Cliquez sur «Accédez à votre compte et à votre DPC.»

3 - Sur la page de bienvenue: cliquez sur "mon compte »

4 - Sur l'onglet qui apparait, Cliquez alors sur « CREER UN COMPTE »

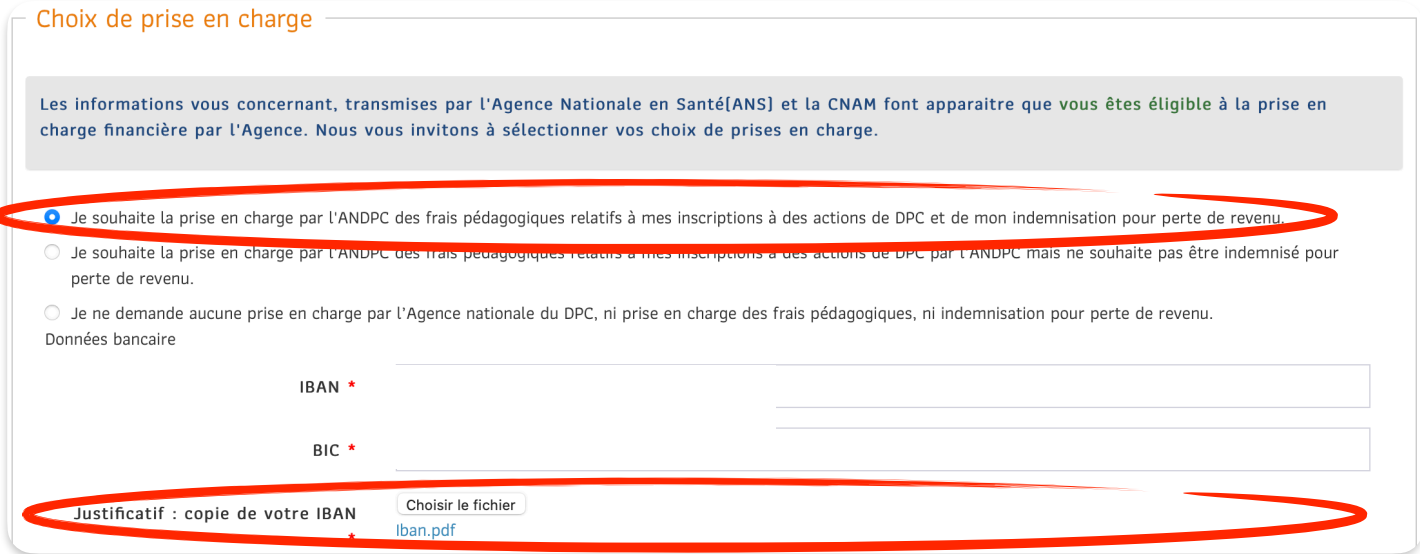
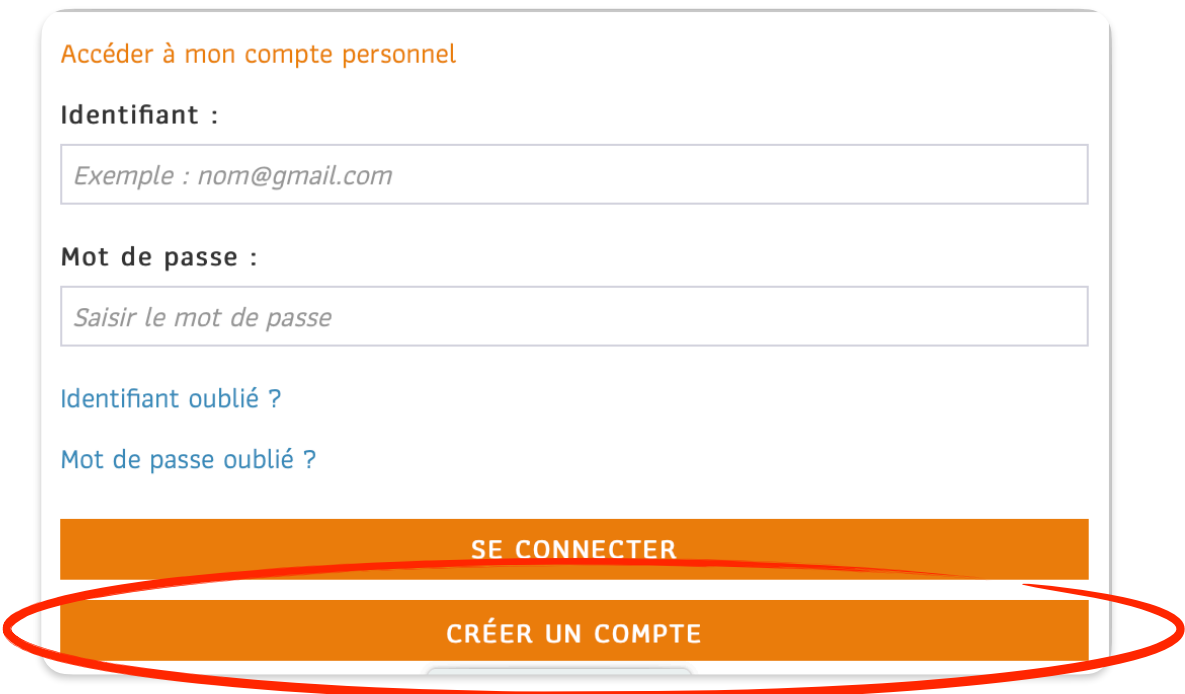
5 - Remplissez les champs habituels mais vérifiez bien sur la page "informations personnelles et professionnelles » qu'ils disposent des bonnes informations en termes

- de spécialité
- de statut et d'exercice principal (surtout si vous vous êtes installés récemment)

*C'est votre conseil départemental de l'ordre qui communique les données à l'ANS (Agence du Numérique en Santé) et c'est de cette ANS que viennent les informations de l'agence du DPC.*

6 - Sur la page "informations financières », assurez-vous:

- d'avoir coché "je souhaite la prise en charge de la formation et de la perte de revenus »
- d'avoir inscrit RIB et IBAN ET d'avoir téléchargé votre RIB



VOUS AVEZ DEJA UN COMPTE SUR LE SITE ANDPC

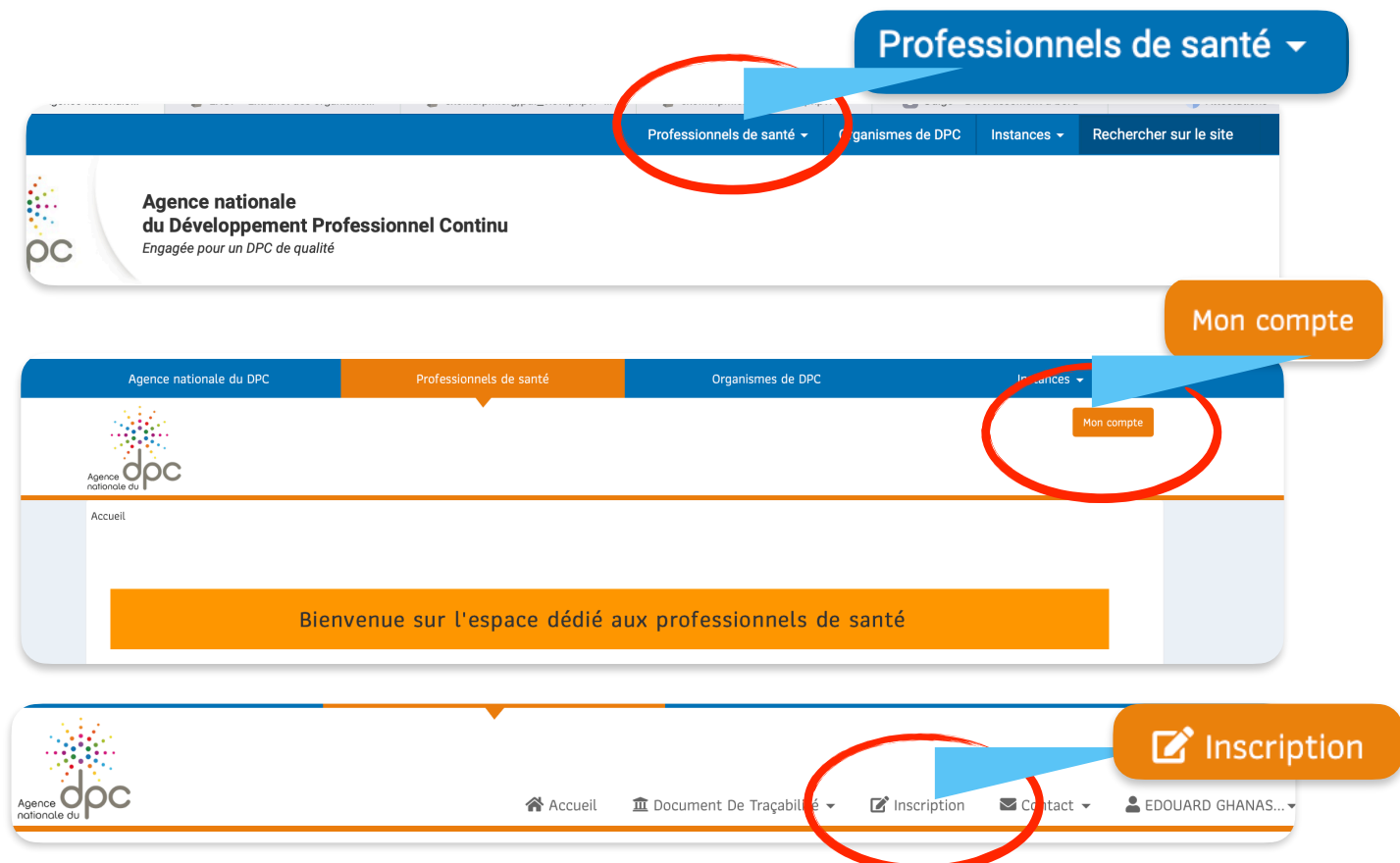
1 - Allez sur le site <https://www.agencedpc.fr/>

2 - Placez la flèche sur "professionnels de santé »: un petit menu déroulant s'affiche. Cliquez sur «Accédez à votre compte et à votre DPC.»

3 - Sur la page de bienvenue: cliquez sur "mon compte »

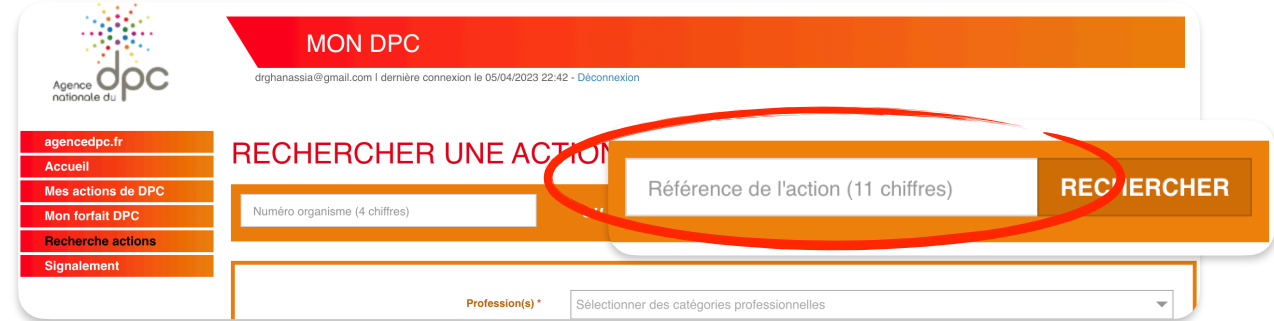
4 - Sur la page suivante: cliquez sur "inscription »

5 - Vous arrivez alors sur le site "espace personnel". Cliquez alors sur "recherche actions »

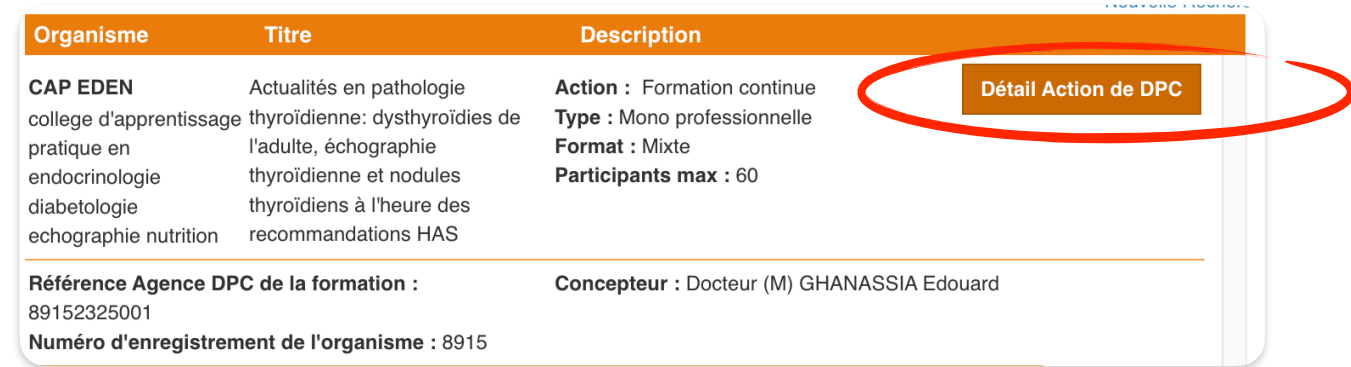


6 - Dans "référence de l'action": saisissez le numéro

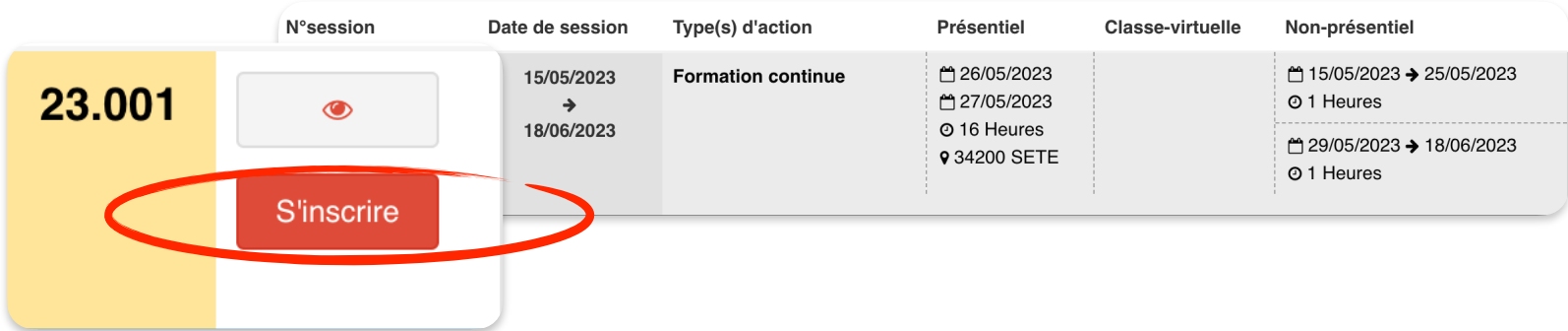
- **89152325006** si vous êtes radiologue
- **89152325007** si vous êtes échographiste enregistré MG
- Si vous n'êtes dans aucun de ces cas, l'inscription se fera par le FAF-PM. Contactez-nous sur [capeden.endoc@gmail.com](mailto:capeden.endoc@gmail.com)



7 - Sur la page de la formation, cliquez sur « DETAIL ACTION DE DPC »



8 - TOUT EN BAS DE LA PAGE "FICHE ACTION » Cliquez sur "s'inscrire"



9 - Sur la page de confirmation: cliquez sur "VALIDER"

